



Massieve wandpanelen

met tand en groef



snelle installatie



verlijmbaar op
oude tegels



makkelijk
versnijdbaar



geen vuile
voegen



watervast



circulaire
productie



makkelijke
verbinding



gepatenteerde
productietechnologie

Dumawall XL: XL comfort

Dumawall XL: naadloze watervaste wandbekleding met een unieke installatiemethode met tand en groef. De wandpanelen zijn opgebouwd uit volledig massieve, UV-bestendige platen en zorgen voor een elegante afwerking van de wanden binnenshuis. Zonder zorgen bij het plaatsen, zonder ongemak in onderhoud. Een nieuwe douche in een handomdraai met onze naadloze XL panelen van 40 x 260 cm, 90 x 260 cm of 120 x 260 cm.



Een nieuwe badkamer in 1 dag

Dumawall XL is perfect voor jouw renovatieproject.

- Eenvoudig in elkaar te schuiven dankzij tand-en-groefstelsysteem.
- Makkelijk te versnijden met een breekmes, handzaag of cirkelzaag.
- De naadloze verbinding staat garant voor een authentieke look.



Ook beschikbaar in tegels

Dumawall is ook beschikbaar in massieve wandtegels van 65 x 37,5 cm. Handig!

Installatie rechtstreeks op oude tegels




Lijmen: je kan rechtstreeks op oude tegels kleven



Gemakkelijk en naadloos verbindbaar met tand en groef

Bekijk onze installatievideo



Beton



030 Cloudy white
40 × 260 cm
90 × 260 cm
120 × 260 cm



031 Concrete XL
40 × 260 cm
90 × 260 cm



032 Mystique XL
90 × 260 cm
120 × 260 cm



868 Light Cement XL
40 × 260 cm
90 × 260 cm
120 × 260 cm



869 Dark Cement XL
90 × 260 cm



911 Chicago XL
40 × 260 cm
90 × 260 cm



915 Orlando XL
90 × 260 cm



916 Denver XL
90 × 260 cm



B91 Hasvik XL
90 × 260 cm
120 × 260 cm

Natuursteen



A72 Ceppino Grey XL
90 × 260 cm



B35 Modica XL
90 × 260 cm

Marmer mat



949 Calacatta XL
40 × 260 cm



A51 Sicilia XL
40 × 260 cm
90 × 260 cm



A52 Sardinia XL
40 × 260 cm
90 × 260 cm



A53 Satina XL
40 × 260 cm
90 × 260 cm



A93 Corteone XL
90 × 260 cm




B07 Siracusa XL
90 × 260 cm



B98 Treviso XL
90 × 260 cm

Unikleur



918 White XL
90 × 260 cm



B87 Nesna XL
90 × 260 cm
120 × 260 cm

Marmer gloss



B29 Trapani XL
GLOSS
90 × 260 cm
120 × 260 cm

B55 Tavira XL
GLOSS
90 × 260 cm

B56 Porto XL
GLOSS
90 × 260 cm

B57 Mirandela XL
GLOSS
90 × 260 cm


B59 Evora XL
GLOSS
90 × 260 cm

B60 Sambro XL
GLOSS
90 × 260 cm



B97 Alcaria XL
GLOSS
90 × 260 cm

Beschikbare formaten



40 × 260 cm

90 × 260 cm

120 × 260 cm

180 cm

Sputlijm Dumafix



Aluminium hulprofielen



W00 260
Aluminium
finishing
trim U

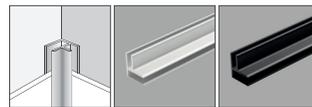
Alu

Zwart



W02 260
Aluminium
click
finishing
trim


Alu



W03 260
Aluminium
universal
corner

Alu

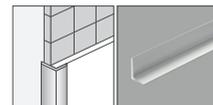
Zwart



W04 260
Aluminium
inside
corner

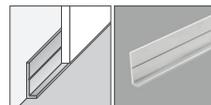
Alu

Zwart



W05 260
Aluminium
L-trim
outside
corner

Alu



W06 260
Aluminium
start trim

Alu



Sterk & hightech



RCB[®] basisplaat

gepatenteerde Rigid Core Board technologie

RCB[®] gepatenteerde Rigid Core Board technologie

Dankzij het gebruik van uiterst kwalitatieve grondstoffen in combinatie met een unieke gepatenteerde RCB-technologie kunnen we de hoogste kwaliteit garanderen.

Dit proces zorgt voor een sterke hechting van de basisplaat met de designfolie, die zelfs na jarenlang contact met water niet zal loskomen.

Er zullen eveneens geen vervormingen optreden bij temperatuurschommelingen.



RCB[®] extra coex-hechtingslaag voor vochtige ruimte

gepatenteerde Rigid Core Board technologie

